


# РУКОВОДСТВО ПОЛЬЗОВАТЕЛЯ



Автоматизированная  
информационная система

**«МОЛОДЕЖЬ РОССИИ»**

---



Образовательный проект  
"АССК.pro"

13 февраля — 28 марта 2021

г. Москва

АИС «Молодежь России» —  
площадка, где можно подать  
заявку на областные и  
всероссийские молодежные  
мероприятия. Для того, чтобы  
заявиться на мероприятие,  
необходимо завести профиль



МОЛОДЁЖНЫЙ ОКРУЖНОЙ  
КОНКУРС ИСКУССТВ  
ЦЕНТРАЛЬНОГО  
ФЕДЕРАЛЬНОГО ОКРУГА  
"ГОРОД А"

12 — 13 июня 2021

г. Красногорск

По аналогии с ВК: чтобы вступить  
в группу, нужно завести личную  
страницу, зарегистрировать себя  
в системе



# myrosmol.ru

Вы можете  
создать профиль  
«с нуля» или войти  
с помощью  
Госуслуг

Автоматизированная  
Информационная Система  
**«МОЛОДЕЖЬ РОССИИ»**

Росмолодежь

---

**Войти с паролем**

Email


Пароль

☐ Запомнить меня [Восстановить пароль](#)

**Войти** [Регистрация](#)

---

Войти через



**Итак, вы решили  
создать профиль  
«с нуля»**

После того, как вы  
нажмете на кнопку  
«Регистрация», вам  
нужно будет  
заполнить анкету.  
О правилах ее  
заполнения  
рассказываем ниже

# Поля анкеты, в заполнении которых вы можете ошибиться

(проверено!)

Фамилия. Имя. Отчество

Пишите их полностью и с заглавной буквы

Телефон

Лучше в формате: +7(999)999-9999

Федеральный округ

Северо-Западный

Регион

Вологодская область

Аватарка


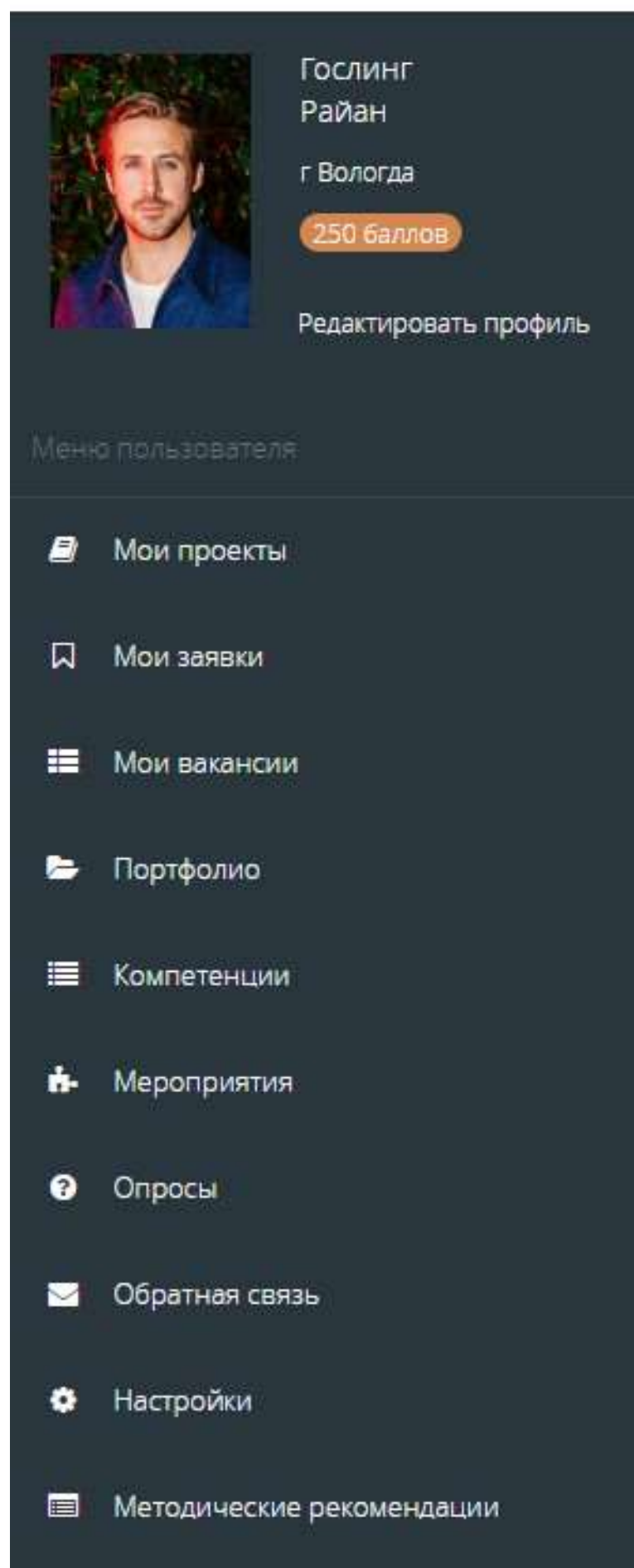
Фотография должна быть ваша, хорошего качества, с четко различимым лицом (аватарки могут использоваться при изготовлении бейджей)

После заполнения формы  
на указанный адрес  
электронной почты придет  
письмо для подтверждения  
регистрации

(стандартная процедура при  
регистрации на любом сайте)

**Готово! Вы в системе и восхитительны!**  
Теперь поработаем с вашим профилем





Чтобы внести  
изменения в  
информацию о  
себе



Меню для  
использования  
АИС по полной  
программе

**Обязательно заполните эти поля в профиле:**

Полный адрес в «Личных данных»

Данные паспорта в «Личных документах»

Раздел «Образование»

В разделе «Деятельность» сделайте все бегунки зелеными (кроме первого «Участник НКО?», если вы таковым не являетесь)

Профиль ВК в «Соцсетях»

Раздел «Работа» (если это актуально)



## Для чего мы просим вас так подробно заполнять профиль?

Организаторы областных и  
всероссийских мероприятий при  
отборе участников изучают профиль,  
получают оттуда контактные данные  
и основную информацию о подавшем  
заявку

Эй, не забудьте сохранить изменения в профиле!

Гослинг Райан



Изменить фото

#ID

2570187

E-mail

nk035@yandex.ru

Изменить пароль

Верифицировать через





# ТЕПЕРЬ ВЫ МОЖЕТЕ ПОДАТЬ ЗАЯВКУ НА МЕРОПРИЯТИЕ!

Для этого в меню слева выберите пункт «Мероприятия». После этого можно прокрутить весь список мероприятий и найти то, которое вас интересует

Или воспользуйтесь поиском по ключевым словам. Например, «форум», «школа», «студенческой», «КАРДО»

## Мероприятия

Поиск по типу:

☐ Грантовое ☐ Международное ☐ Окружное ☐ Региональное

Поиск по названию

Выберите направления:

Обращаем Ваше внимание, что мероприя

### Мероприятия в вашем регионе



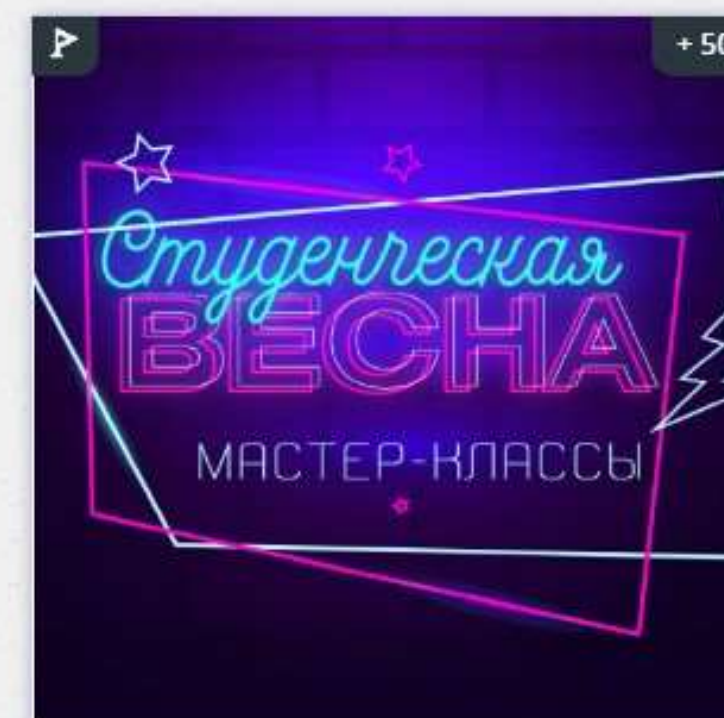
Областной конкурс «Клинков победный звон»

[ПОДРОБНЕЕ](#)

📅 05.02.2021 - 10.03.2021

г. Вологда

Регистрация закрывается в 00:00  
10.03.2021 по московскому времени



Мастер-классы по направлениям творчества «Школа студенческой весны»

[ПОДРОБНЕЕ](#)

📅 27.02.2021 - 28.02.2021

г. Вологда

Регистрация закрывается в 12:42  
25.02.2021 по московскому времени





По кнопке «Подробнее»  
познакомьтесь с  
информацией о мероприятии,  
выберите смену и нажмите  
кнопку «Подать заявку»

Возможно, после этого нужно  
будет ответить на несколько  
вопросов анкеты участника

ГОТОВО! Заявка принята.  
Но это еще не все!





Организаторы мероприятия  
рассмотрят твою заявку и, если ты им  
подойдешь, одобряют твое участие



Да-да, организаторы  
буквально ставят  
вашим профилям  
лайки и дизлайки. Есть,  
ради чего постараться!

## Теперь – **ВНИМАНИЕ!**

После одобрения вашей заявки организаторами  
ВЫ должны ПОДТВЕРДИТЬ свое участие в мероприятии



1 способ – на адрес электронной почты, указанный вами при  
регистрации на АИС «Молодежь России», придет письмо, перейдите  
по ссылке в письме и подтвердите участие в мероприятии

2 способ – в личном кабинете в АИС «Молодежь России» в меню слева  
выберите пункт «Мои заявки», найдите мероприятие и нажмите  
кнопку «Подтвердить»

✕ Аннулирована

При невыполнении данных условий ваша заявка будет автоматически аннулирована

## **Еще одна подсказка для участника АИС «Молодежь России»**

Если возникают  
вопросы, технические и  
другие проблемы,  
необходимо обратиться  
в техническую  
поддержку сайта

(секретный адрес электронной  
почты техподдержки)

**support@fadm.gov.ru**